



## **Intelligent Dimmable LED Bulb**

---

INGCO AI TECHNOLOGY

HLBACD296



**Antes de usar el producto, lea atentamente  
las instrucciones del producto.**

## Parte 1. Agregar dispositivo

1. Escanee el código QR a continuación o el paquete para descargar la APLICACIÓN

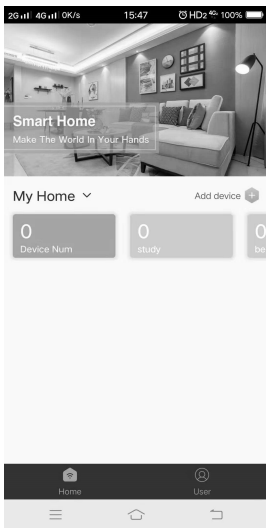


**Android**



**ios**

2. Los nuevos usuarios se registran para obtener una cuenta, inicie sesión directamente si tiene una cuenta existente.



My Home ▾

Puede crear varias familias.

Add device 

**Puede presionar este botón para  
agregar un dispositivo.**




**Actualice continuamente dispositivos más  
controlables.**



## Add Device

Step 1: Reset the device to connect to the Internet

1. Turn on electricity;
2. Turn out - turn on - turn out - turn on ;
3. Make sure indicator flash.



Next Step



## Add Device

Step2: Enter the wi-fi name in your home



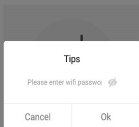
HUAWEI-WIFI

Next step



## Add Device

Step2: Enter the wi-fi password in your home



unknown ssid

Next Step

Siga el primer paso para asegurarse de que el indicador parpadee.

Ingrese el nombre de WiFi y haga clic en Siguiente. Ingrese la contraseña de WiFi en la ventana emergente y haga clic en Aceptar para comenzar a conectarse al dispositivo. Por favor, vincule la red inalámbrica 2.4G.



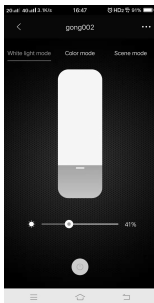
## Parte 2. Dispositivo de control

Haga clic en la luz que agregó y puede controlarla.

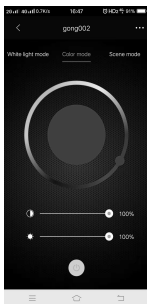
### Hogar:




### Modo de luz blanca:



### Modo de color:



### Modo escena:



### White light mode

Puede controlar el tono cálido y frío y el brillo de la luz.

### Color mode

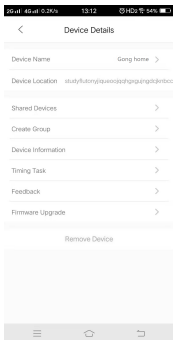
Puede controlar el color, el brillo y el contraste de la lámpara.

### Scene mode

Puede elegir la escena de trabajo de la lámpara. Continuamente actualizado.



Puede hacer clic para ingresar más configuraciones.



### Device Name

Puede cambiar el nombre de su dispositivo.

### Shared Devices

Puede compartir dispositivo con su familia.

Su familia recibirá una notificación de uso compartido y él podrá controlar sus luces.

### Create Group

Puede agrupar varias luces en la habitación para un control unificado.

### Timing Task

Puede controlar las luces encendidas y apagadas regularmente en la habitación.



**ingco**

*Make The World In Your Hands*

No.45 Songbei Road, Suzhou Industrial Park, China.

---

[www.ingco.com](http://www.ingco.com)

INGCO TOOLS CO.,LIMITED

MADE IN CHINA 0220.V01

